

Cremalleras








Imagen	Nombre	Número de producto
	Juego de acoplamiento para cremallera a tubo de 27 mm y 32 mm	
	tamaño de varilla de empuje Ø: 27	32300100
	tamaño de varilla de empuje Ø: 32	32300099
	Acoplamiento deslizante P26.5	32300200
	Schweiß-Schiebekupplung P26.5\B5/4"\ST\L44mm\SCHW	32300098
	Cremallera H40-3\ Ridder RSD250 y TU21-40	
	longitud (mm): 2941	32102959

Imagen	Nombre	Número de producto
	longitud (mm): 3142	32103160
	longitud (mm): 3594	32103966
	longitud (mm): 3946	32103965
	longitud (mm): 4059	32104065
	longitud (mm): 4147	32104166
	longitud (mm): 4448	32104467
	longitud (mm): 4499	32104500
	longitud (mm): 4939	32104970
	Acoplamiento deslizante soldable P26.5\B1\L40\SCHW para ejes de tubo 1"	32300103
	Clip centrador para centrado de ejes RSD 250-40 - Unidad de embalaje = 50 uds.	32300101
	Placa de apoyo 45x45x5\D09\VZ	32300104